



Sistema **D**ominicano de
Seguridad **S**ocial (SDSS)
(Ley 87-01)

Indicadores **E**stadísticos
Octubre 2022





CONSEJO NACIONAL DE SEGURIDAD SOCIAL
Dirección De Planificación Y Desarrollo
Aprobación Documental

NOMBRE DEL DOCUMENTO:

INDICADORES GENERALES ESTADÍSTICOS: JULIO 2022

Las Informaciones contenidas en el siguiente documento son de carácter oficial, elaboradas y actualizadas mensualmente por la Dirección de Planificación y Desarrollo de la Gerencia General del Consejo Nacional de Seguridad Social. Los informes estadísticos del Sistema Dominicano de Seguridad Social (SDSS) son actualizados y publicados con dos meses posteriores a la generación de las informaciones estadísticas, ya que CNSS no genera datos, solo, las compila, procesa, tabula y analiza; por lo tanto, depende de los informes y las publicaciones de las instituciones generadoras.

| | NOMBRE | FIRMA | FECHA APROBACIÓN |
|-----------------------|---|--------------|-------------------------|
| PREPARADO POR: | Gilma Santana Guzmán Estadísticas | | 7/9/22 |
| REVISADO POR: | Francis Encarnación Encargado Departamento Formulación Monitoreo y Evaluación de Planes, Programas y Proyectos | | 7/9/22 |
| APROBADO POR: | Escaña Navarro Directora de Planificación y Desarrollo | | 7/09/2022. |



Tabla Resumen_Octubre 2022

| | | | |
|-----------|------------|------------------|---------------------|
| Población | 10,651,677 | Capita 99.35% | Afiliados 98.23% |
|-----------|------------|------------------|---------------------|

| | | | |
|-----|--------|-------|--------|
| ARL | AT | EP | Total |
| | 37,096 | 4,707 | 41,803 |

| Empresas | | Empleados | | Riesgos laborales | |
|------------------------|--------|------------------------|-----------|--------------------|-----------|
| Privada | 97,022 | Privada | 1,651,055 | Masculino | 1,278,315 |
| Publica | 597 | Publica | 348,129 | Femenino | 1,088,064 |
| Centralizada | 71 | Centralizada | 366,775 | | |
| Pendiente a Clasificar | | Pendiente a Clasificar | 420 | | |
| Total de empresas | 97,690 | Total de empleados | 2,366,379 | Total de empleados | 2,366,379 |

| Empresas Categ. de Riesgo | | Empleados Categ. de Riesgo | |
|---------------------------|--|----------------------------|--|
| Riesgo I | | Riesgo I | |
| Riesgo II | | Riesgo II | |
| Riesgo III | | Riesgo III | |
| Riesgo IV | | Riesgo IV | |
| Total | | Total | |

| Regimen Contributivo | | | | |
|--------------------------|---------------|--------------------|------------|------------|
| | Cápita TSS RC | Afili. SISALRIL RC | Hombres RC | Mujeres RC |
| Titulares | 2,100,196 | 2,064,713 | 1,169,941 | 894,772 |
| Dependientes directos | 2,278,803 | 2,235,831 | 1,020,315 | 1,215,516 |
| Dependientes adicionales | 247,117 | 245,574 | 77,251 | 168,323 |
| Suspendidos (Estimados) | | | | |
| Total | 4,626,116 | 4,546,118 | 2,267,507 | 2,278,611 |

| Pensionados | |
|-------------|---------|
| Total | 117,452 |

| Regimen Subsidiado | | | | |
|--------------------|---------------|--------------------|------------|------------|
| | Cápita TSS RS | Afili. SISALRIL RS | Hombres RS | Mujeres RS |
| Titulares | 4,858,693 | 4,845,583 | 2,389,335 | 2,456,248 |
| Dependientes | 980,366 | 954,507 | 499,970 | 454,537 |
| Total | 5,839,059 | 5,800,090 | 2,889,305 | 2,910,785 |

| SIPEN | | | |
|-----------|-----------|------------|-----------|
| Afiliados | | Cotizantes | |
| Masculino | 2,614,628 | Masculino | 1,036,120 |
| Femenino | 2,141,864 | Femenino | 949,721 |
| | 4,756,492 | | 1,985,841 |

| Rentabilidad SVDS | |
|------------------------|-------|
| Nominal CCI | 4.76% |
| % promedio del sistema | 5.48% |
| IPC | 8.24% |

| | |
|-----------|--------|
| Trasposos | 51,081 |
|-----------|--------|

| Pensiones SVDS | |
|--------------------------|----------------------|
| Discapacidad | 862 |
| Sobrevivencia | 825 |
| Retiro Programado | 40 |
| Patrimonio | 1,032,078,026,468.00 |
| PIB 2020 (millones RD\$) | 5,392,714,102,083.82 |
| % | 19.1% |

| Banco Central RD | |
|-------------------------------------|-----------|
| ENFT formal | 2,158,711 |
| ENFT informal | 2,306,509 |
| Población en Edad de Trabajar (PET) | 7,854,612 |
| Fuerza de Trabajo PEA | 4,958,268 |
| PEA- Hombre | 2,866,377 |
| PEA- Mujer | 2,091,891 |

| Afiliados por Grupos de Edad según Sexo del Afiliado. | | | | |
|---|-----------|-----------|-----------|--|
| | Total | Hombres | Mujeres | |
| TOTAL | 2,366,379 | 1,278,315 | 1,088,064 | |
| 15-19 | 41,585 | 23,748 | 17,837 | |
| 20-24 | 292,641 | 158,624 | 134,017 | |
| 25-29 | 368,415 | 194,575 | 173,840 | |
| 30-34 | 360,956 | 190,656 | 170,300 | |
| 35-39 | 300,406 | 158,428 | 141,978 | |
| 40-44 | 272,499 | 145,159 | 127,340 | |
| 45-49 | 216,715 | 117,505 | 99,210 | |
| 50-54 | 178,435 | 98,311 | 80,124 | |
| 55-59 | 141,663 | 78,759 | 62,904 | |
| 60-64 | 87,353 | 49,684 | 37,659 | |
| 65-69 | 52,716 | 31,238 | 21,478 | |
| 70-74 | 28,224 | 17,078 | 11,146 | |
| 75-79 | 13,674 | 8,171 | 5,503 | |
| 80-84 | 6,802 | 3,980 | 2,822 | |
| 85 y Mas | 4,293 | 2,387 | 1,906 | |
| No Espec. | 2 | | 0 | |

| SVDS | Ene - Oct. 2022 |
|-----------------|-------------------|
| CCI | 53,089,809,431.76 |
| Reparto | 3,160,747,216.17 |
| TSS-INABIMA | |
| Seguro Vida | 5,472,628,760.51 |
| Autoseguro IDSS | 248,421,863.32 |
| Comisión AFP | 446,533,566.32 |
| Comisión SIPEN | 443,418,685.71 |
| ISS | 2,533,793,427.70 |
| Comisión TSS | 544,272,718.31 |
| Comisión DIDA | 272,142,989.49 |
| Total | 66,211,768,659.29 |

| SFS | Ene - Oct. 2022 |
|---------------------------|-------------------|
| Cuidado de la Salud + ADA | 62,044,177,384.70 |
| FONAMAT | 938,040,757.53 |
| Subsidios | 3,003,387,752.33 |
| Comisión SISALRIL | 430,096,608.07 |
| Estancias Infantiles (EI) | - |
| Pago de CONDEI | - |
| Totales | 66,415,702,503 |

| SVDS_Pago por Entidades | Ene - Oct. 2022 |
|-------------------------|-------------------|
| AFP Popular | 17,412,008,127.83 |
| Scotia Crecer AFP | 12,492,879,989.66 |
| AFP Siembra | 13,253,297,223.75 |
| AFP Reservas | 7,844,807,419.50 |
| Fondo INABIMA | 8,671,729,952.80 |
| Ministerio de Hacienda | 3,252,216,366.95 |
| AFP Romana | 393,541,496.51 |
| SIPEN | 443,418,685.71 |
| Fondo BR | 243,236,152.17 |
| Fondo BC | 114,192,639.23 |
| Autoseguro (IDSS) | 248,421,863.32 |
| AFP Atlántico | 701,760,603.88 |
| AFP JMMB BDI, SA | 322,842,430.18 |
| Comisión TSS | 544,272,718.31 |
| Comisión DIDA | 272,142,989.49 |
| AFP LEON | - |
| AFP CARIBALICO | - |
| Totales Generales | 66,211,768,659.29 |

| SRL | Ene - Oct. 2022 |
|---|------------------|
| Prestaciones de Beneficios (ARL Salud Segura) | 6,226,574,952.69 |
| Comisión SISALRIL | 270,942,929.78 |
| Fondos de Solidaridad FSS (SRL) | 5,051,070.81 |
| Totales | 6,502,568,953.28 |

| Planes Especiales de Salud para Pensionados y Jubilados | | | | | |
|---|------------------------|-------------------|-----------------------|---------------------------|----------------------------|
| Total Planes Especiales de Salud para Pensionados y Jubilados | Ministerio de Hacienda | | Del Sector Salud (SS) | De Fuerzas Armadas (FFAA) | De Policía Nacional (PN) |
| | Decreto No. 342-09 | Decreto No. 18-19 | Decreto No. 371-16 | Decreto No. 159-17 | Res. SISALRIL No. 207-2016 |
| 117,452 | 18,938 | | 34,702 | 5,877 | 27,260 |
| | | | | | 30,675 |

| Edad | Cotizantes |
|----------|------------|
| Hasta 19 | 31,666 |
| 20-24 | 240,666 |
| 25-29 | 308,266 |
| 30-34 | 303,508 |
| 35-39 | 252,638 |
| 40-44 | 228,589 |
| 45-49 | 182,722 |
| 50-54 | 150,922 |
| 55-59 | 120,566 |
| 60 y más | 166,298 |
| TOTAL | 1,985,841 |

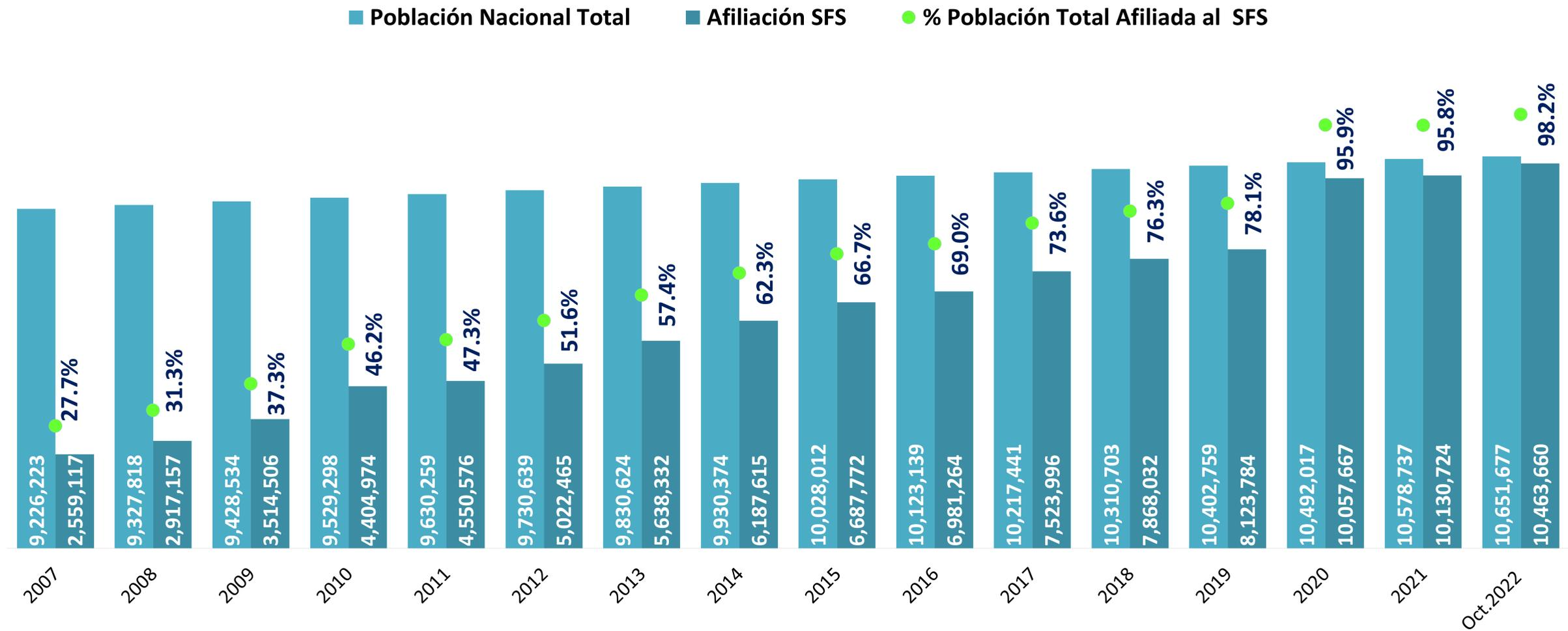
| Cantidad de Salarios Mínimos | Cotizantes |
|------------------------------|------------|
| 0-1 salario | 774,066 |
| 1-2 salarios | 701,313 |
| 2-3 salarios | 216,967 |
| 3-4 salarios | 126,262 |
| 4-6 salarios | 105,170 |
| 6-8 salarios | 26,256 |
| 8-10 salarios | 12,455 |
| 10-15 salarios | 13,339 |
| 15 ó más salarios | 10,013 |
| TOTAL | 1,985,841 |

| SISALRIL Rango de Número de Empleados. | | | | |
|--|-----|--------------|---------|-----------|
| Año | Mes | Empleados | Empresa | Empleados |
| | | TOTAL | | |
| | | 01 y 05 | 59,988 | 149,738 |
| | | 06 y 10 | 16,804 | 127,529 |
| | | 11 y 20 | 10,175 | 147,110 |
| | | 21 y 50 | 6,859 | 217,534 |
| | | 51 y 100 | 2,007 | 140,675 |
| | | 101 y 500 | 1,711 | 355,791 |
| | | 501 y 1000 | 296 | 208,879 |
| | | 1001 y 10000 | 260 | 583,534 |
| | | Mas de 10000 | 10 | 437,589 |
| | | | 98,110 | 2,366,379 |

| Dispersado ARS | | |
|----------------|------------------------------------|-------------------|
| No. | ARS | Ene - Oct. 2022 |
| 1 | Primera ARS de Humano | 18,475,916,032.38 |
| 2 | SENASA RC | 18,880,659,996.74 |
| 3 | MAPFRE Salud ARS (Palic Salud) | 8,256,619,227.69 |
| 4 | Universal | 4,497,321,469.73 |
| 5 | SEMMIA | 2,066,066,550.73 |
| 6 | Futuro | 3,148,835,302.26 |
| 7 | Salud Segura | |
| 8 | Serv. de Igualdad Méd. Dr. Abel G. | 1,171,632,679.44 |
| 9 | Dr. Yunen | 1,085,611,368.96 |
| 10 | Renacer | 1,058,628,438.82 |
| 12 | Monumental | 1,274,613,915.10 |
| 13 | Asoc. de Profesionales de la Salud | 602,836,531.78 |
| 11 | Grupo Med. Asociado | 494,703,487.34 |
| 15 | Adm. Serv. Médicos Amor y Paz | 389,370,167.16 |
| 14 | Reservas | 476,753,701.49 |
| 16 | METASALUD | 492,494,635.93 |
| 19 | Serv. Dominicano de Salud | |
| 17 | CMD | 505,296,220.65 |
| 18 | La Colonial | |
| 20 | ASISTANET (Constitución) | |
| 21 | Plan Salud | 104,858,416.03 |
| 22 | FFAA | |
| 23 | ISSPOL | |
| 24 | IGMAM | |
| 25 | SEMUNASED | |
| 26 | Galeno | |
| 27 | BMI | |
| 28 | UCEMED | |
| 29 | Plamedin | |
| Total | Total | 62,982,218,142.23 |



Seguro Familiar de Salud del Sistema Dominicano de Seguridad Social Afiliación del SFS a la Población Nacional Período: Diciembre 2007 - Octubre 2022



Fuente: ONE, TSS y SISALRIL.

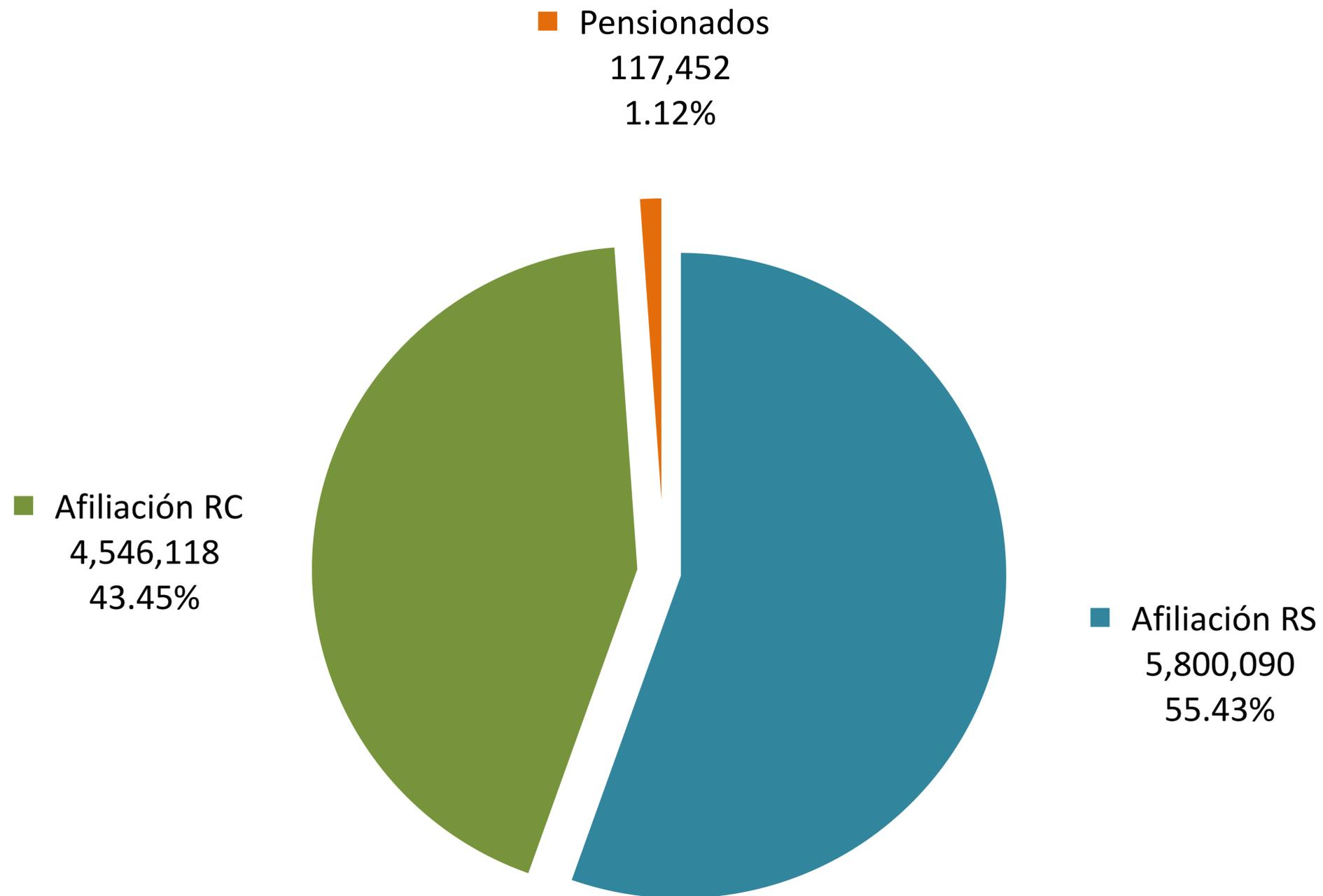
Nota: "Estimaciones y Proyecciones de Población Nacional", estimada por la Oficina Nacional de Estadísticas (ONE, basada en el censo 2010).



Seguro Familiar de Salud del Sistema Dominicano de Seguridad Social

% Afiliación Por Regímenes

Período: Octubre 2022



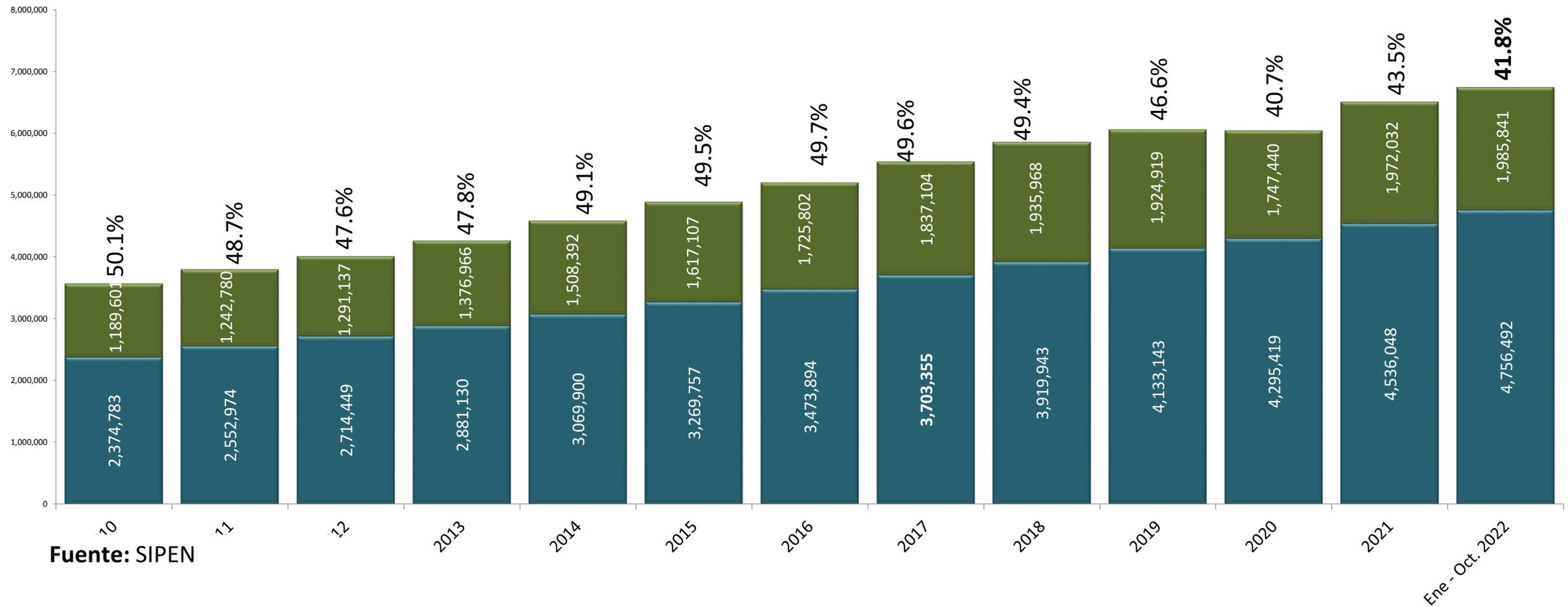


Seguro de Vejez, Discapacidad y Sobrevivencia (SVDS)

Densidad de Cotizantes al SVDS del RC: 41.8%

Período: Diciembre 2010 - Octubre 2022

■ Densidad de Cotizantes ■ Cotizantes ■ Afiliados

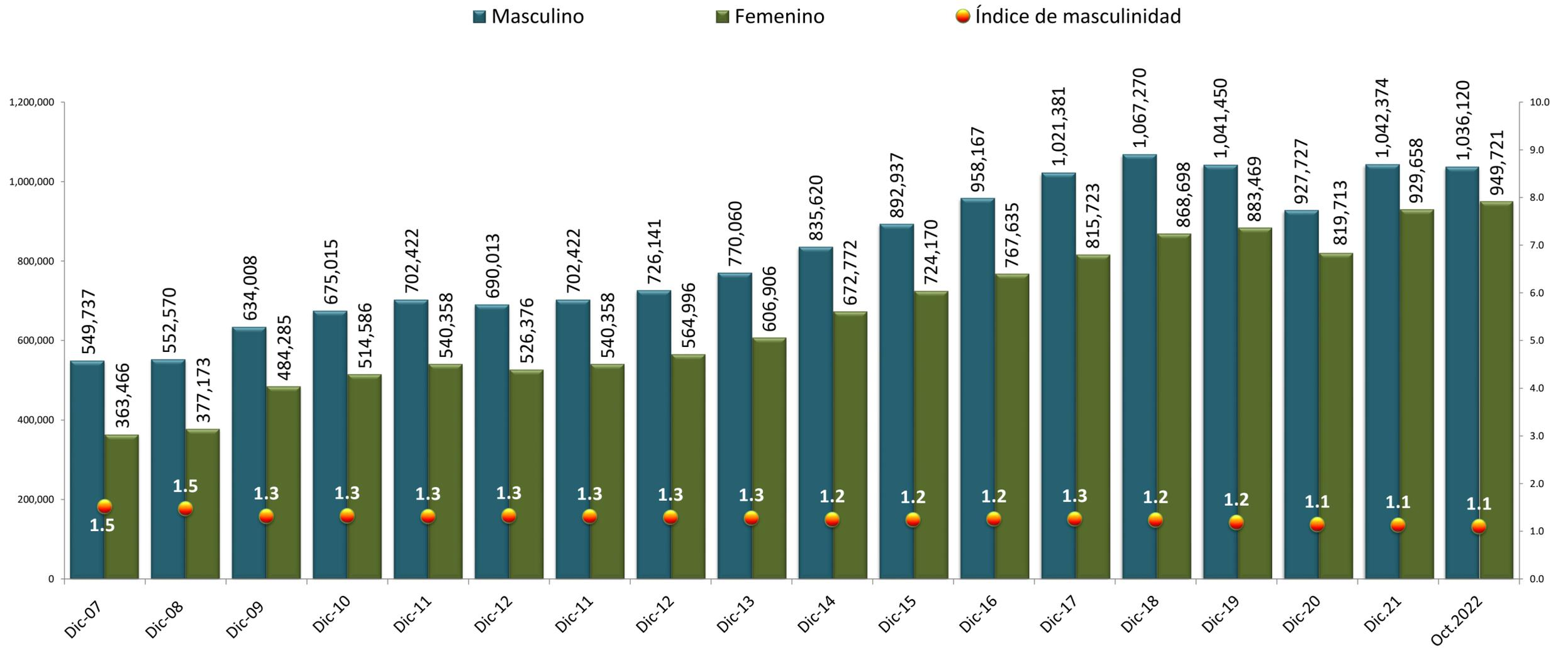


Fuente: SIPEN



Índice de Masculinidad en Cotizantes del SVDS RC: 1.1

Período: Diciembre 2007 - Octubre 2022

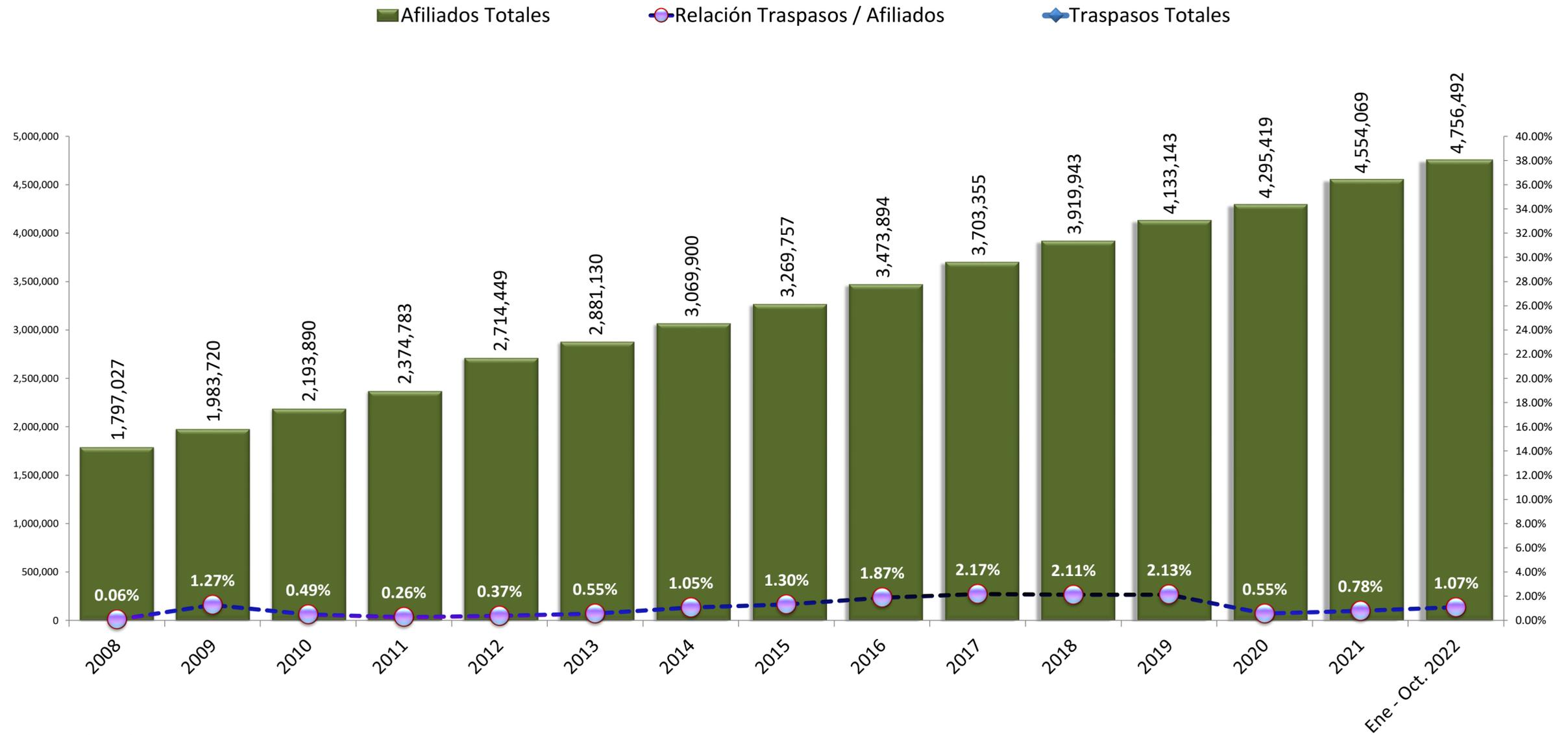


Fuente: SIPEN



Relación Traspaso de AFP - Fondo de Pensiones/Afiliados Totales: 1.07%

Período: Diciembre 2008 - Octubre 2022

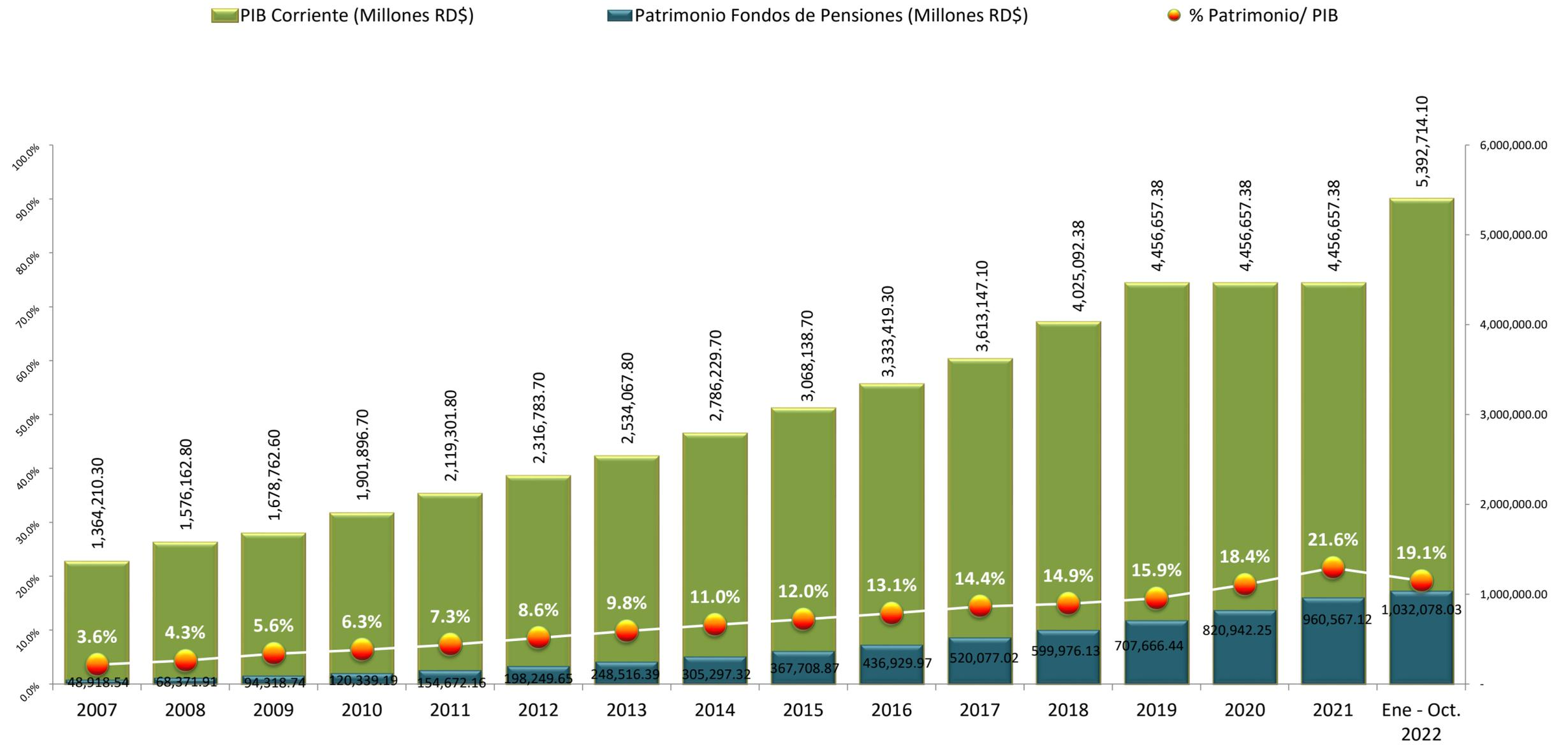


Fuente: SIPEN



% Patrimonio de los Fondos de Pensiones por año Vs. PIB: 19.1%

Período: Diciembre 2007 - Octubre 2022



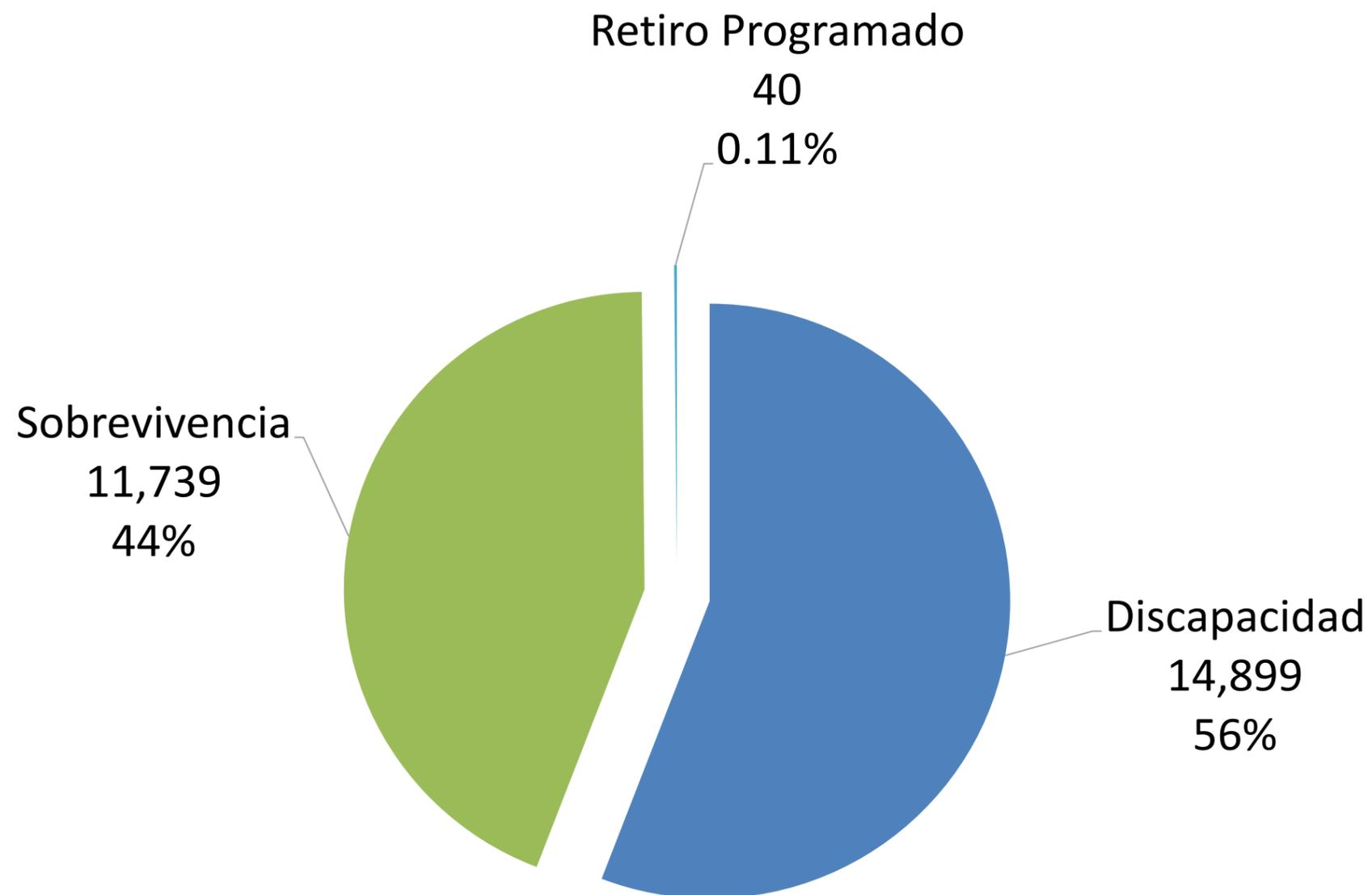
Fuente: SIPEN.



Total de Pensiones Aprobadas: 46.5% de Discapacidad y 53.4% de Sobrevivencia

Período: Octubre 2022

■ Discapacidad ■ Sobrevivencia ■ Retiro Programado



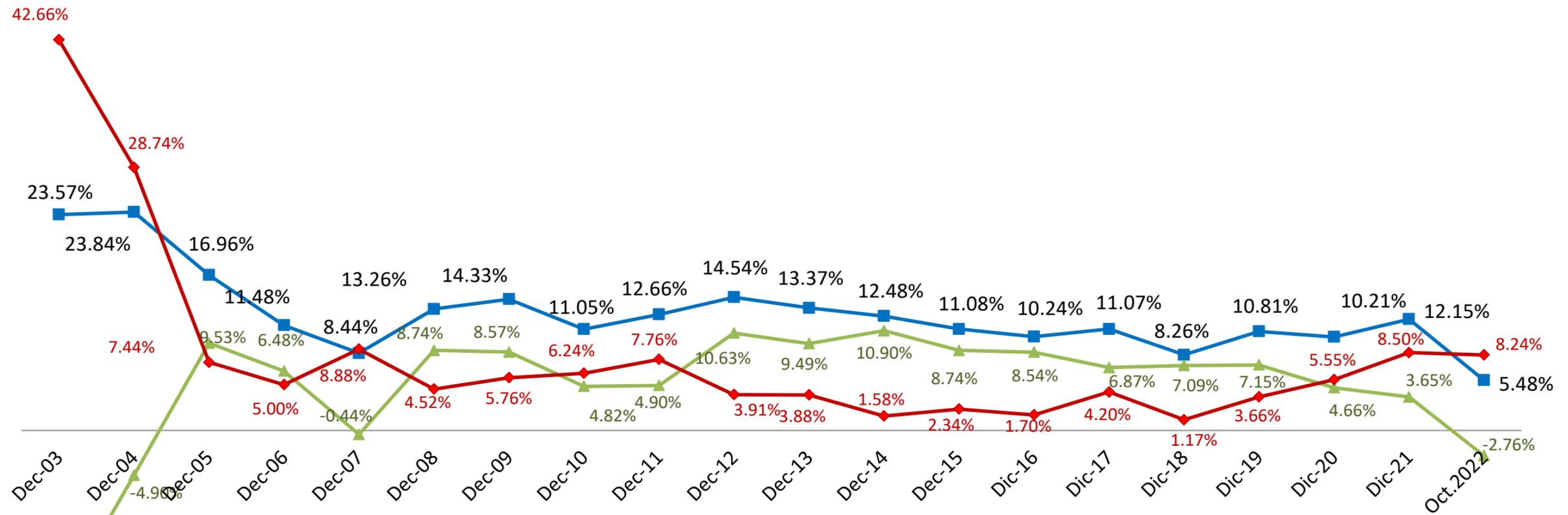
FUENTE: SIPEN



€

Rentabilidad Real Promedio de los Fondos de Pensiones

■ Rentabilidad Nominal Promedio del Sistema ▲ Rentabilidad Real ◆ Inflación Acumulada



Fuente: SIPEN